

Turnitin (턴잇인) 이용 매뉴얼

학생 계정용 (Student)



Updated : 201707



Turnitin 학생 (Student) 계정

이용 전 Check 사항 (3~5P)

접속 및 계정 생성 (6~8P)

작성 파일 업로드 (9~13P)

유사도 검사 결과 확인 (14~20P)

Q&A (21~26P)




이용 전 Check 사항



* Turnitin 홈페이지는 모든 브라우저로 이용 가능합니다!

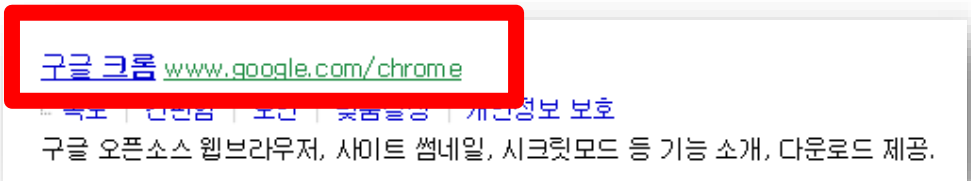
(최신버전의 익스플로어, 크롬, 파이어폭스, 사파리)

단 ,  (Internet Explorer) 낮은 버전 및 특유의 버그로 인해,

오류 발생 시 Turnitin 최적화 브라우저  구글 크롬 다운로드 및 설치 후 이용을 권장합니다!

1) 구글 크롬 다운로드 URL : <https://www.google.co.kr/chrome/browser/desktop/>

2) 검색 포털 사이트 (Ex. 네이버, 다음, 구글) 에서 “크롬” 검색)



Chrome 브라우저 탐색하기

Chrome은 최신 웹에 최적화된 신속하고
간단하며 안전한 웹 브라우저입니다.



* 학생 계정 이용 Quick Guide

- 1) 소속 학교에서 공지 (ex. 도서관, 대학원 등)의 Turnitin 클래스 ID, PW 확인
- 2) Turnitin 웹사이트 접속 (<http://api.turnitin.com/ko/login>)
- 3) 우측 상단의 계정 새로 만들기 클릭 및 학생 선택
- 4) 공지된 클래스 ID/PW 기입, 기타 개인 정보 기입 및 'I am Not a Robot' 선택 후 “동의합니다” 클릭
- 5) 클래스 이름 (기관명) 클릭 후 여러 개의 파란색 제출 버튼 중 하나를 선택 및 클릭
- 6) 작성물의 제목 기입 및 파일 업로드 완료 후 돌아가기 클릭
- 7) 검사 소요 시간이 지나면 %, 막대 그래프 생성되며 결과 확인을 위해 클릭
- 8) 검사 결과 확인 및 수정 자료 재 업로드
- 9) 소속 기관에 제출할 결과 자료 다운로드 및 출력

● 본인의 과제 및 논문 검사



학생 계정

*자세한 사항은 반드시 본 매뉴얼 확인 바랍니다.



접속 및 계정 생성

접속및계정생성

api.turnitin.com/ko/

① 주소창에 Turnitin 한국어 홈페이지 주소 입력

한국어

② 우측의 계정 새로 만들기 클릭

계정 새로 만들기 | 로그인

신규 계정 만들기

강사로서 서비스를 이용할지 아니면 학생으로서 사용할지 선택하여 주십시오.

학생

강사

조교

③ 신규 계정 만들기의 학생 계정 선택



신규 학생 계정 만들기

클래스 ID 정보

모든 학생을 반드시 진행 중인 클래스에 등록해야 합니다. 클래스에 등록하려면 강사가 부여한 클래스 ID 번호와 클래스 등록 키를 입력하십시오.

Please note that the key and pincode are case-sensitive. If you do not have this information, or the information you are entering appears to be incorrect, please contact your instructor.

클래스 ID

클래스 등록 키

사용자 정보

귀하의 이름

귀하의 성

이름 표기법:

- 이름 (간격) 성 (예: 선경 이)
- 성 (간격) 이름 (예: 이 선경)
- 성(간격 없음)이름 (예: 이선경)

1) 기관에서 공지된 클래스 ID, PW 확인

2) Turnitin 한국어 웹사이트 접속 (api.turnitin.com/ko)

*참고

- 웹사이트 오류 발생 시 본 매뉴얼 4 page “이용 전 check 사항” 확인

3) 계정 새로 만들기 클릭 -> 신규 계정 만들기의 “학생” 클릭

4) 공지된 클래스 ID, 등록키 기입 및 기타 개인 정보 기입 후 동의합니다. 프로파일 작성 클릭

④ 위와같이 공지된 클래스 ID, 등록키 및

기타 개인정보 입력 후

동의합니다-프로파일 작성 클릭

동의합니다 -- 프로파일 작성

api.turnitin.com/ko/

한국어



계정 새로 만들기 | 로그인



턴잇인 웹페이지는 구글 크롬 브라우저와 파이어폭스 브라우저에 최적화되어 있습니다.
인터넷 익스플로러 10 버전 이하를 이용하시는 경우 최신 버전으로 업그레이드 후 이용하시길 권장합니다.

1) 계정 생성 후 기존 가입 정보로 Turnitin 사이트 (한국어) 접속하여 이용 가능

2) Turnitin 사이트 접속 URL : <http://api.turnitin.com/ko/login>

2) ID : 계정 생성 시 기입한 이메일 주소, PW : 계정 생성 시 기입한 비밀번호

3) 로그인 버튼 클릭

*주의! 반드시 1인 1계정 으로 이용 (1 Person / 1 account only)

-> 2개 이상의 계정 생성 후 자료 제출 시 서로 다른 계정으로 인식하기 때문에
유사율(%)이 높아짐!!

Ex) 본인 계정의 메일 주소 변경 시 절대 새로운 계정 생성하지 마시고,
Turnitin 로그인 하신 후 우측 상단의 “사용자 정보 (User info)” 을 통해
메일 주소 또는 기타 정보 변경하시길 바랍니다

로그인

이메일 (xxxx@hankook.ac.kr)

비밀번호 (비밀번호 기입)

로그인



작성 파일 업로드

한국대학교

클래스 ID	클래스 명
12145172	한국대학교 (Hankook University)

클래스명 (소속 학교 및 기관명) 클릭

제출 버튼 클릭

논문 및 과제 검사 - 지적재산보호 목적 DB 저장 (Originality Check - Save to Repository for Copyright)	①	시작 2014년 11월 25일 4:21PM 마감 2016년 08월 28일 2:59AM 게시 2016년 08월 28일 3:00AM	제출	보기	↓
논문 및 과제 검사 - 지적재산보호 목적 DB 저장 (Originality Check - Save to Repository for Copyright)	①	시작 2014년 11월 25일 4:22PM 마감 2016년 08월 28일 2:59AM 게시 2016년 08월 28일 3:00AM	제출	보기	↓
논문 및 과제 검사 - 유사도 검사 시 DB 미 저장 (Originality Check - No Repository)	①	시작 2014년 11월 25일 4:23PM 마감 2016년 08월 28일 11:59PM 게시 2016년 08월 28일 12:00AM	제출	보기	↓

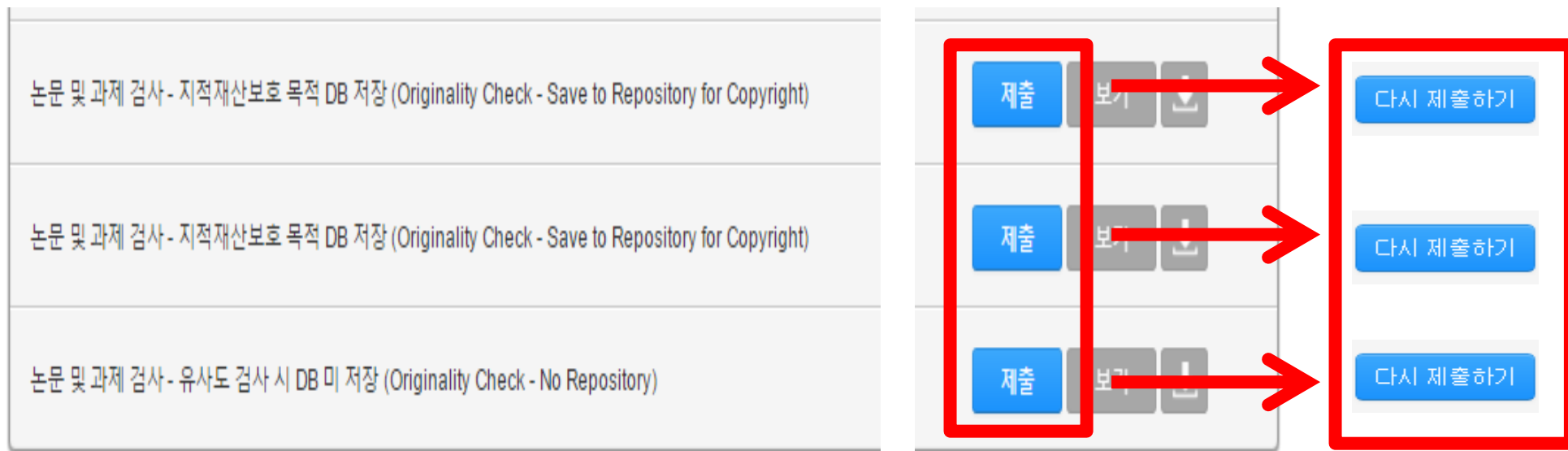
1) 클래스 명 (소속 학교 혹은 기관명 - ex.한국대학교 (Hankook university) 클릭

2) 작성 파일을 업로드를 위해 각각의 제출 (submit) 버튼을 클릭

* 제출(submit) 버튼은 각각의 자료를 검사 할 수 있는 독립적인 공간 (버튼의 순서는 상관없음)

Ex. 1번 제출 공간에 파일 업로드 후 수정 파일을 2번 제출 공간에 업로드 시 기존 검사된 자료와 매칭되지 않음 (본인 계정에 한함)

3) 제출 시 검사 자료 DB 저장, 미 저장 선택 가능 (저장이 되어도 원본 및 작성자 등의 정보가 타인에게 공개 되지 않음)



모든 제출 공간 이용 시 다시 제출하기 버튼을 클릭하여 수정 파일 또는 다른 파일을 업로드 후 검사 가능

* 참고

- 다시 제출하기를 통해 파일 업로드 시,

1) 검사 결과 확인은 업로드 시점의 만 24 시간 후에 검사 결과 확인 가능!

(Ex. 3월 1일 오후 4시 파일 업로드 시 3월 2일 오후 4시 이후 해당 파일의 검사 결과 확인 가능)

2) 기존 제출 자료에 덮어쓰기가 되어 기존 자료와는 유사도 매칭은 되지 않음!

제출: 단일 파일 업로드 ▾ 단계 000

잘라서 붙여넣기 업로드

이름: Ex) 이름: 길동

(가족) 성: 성: 홍

제출할 제목: 제목: OOO에 대한 연구

무엇을 제출할 수 있습니까?

Tumult에 업로드하고자 하는 파일을 선택:

클릭 (Click)

클릭 (Click)

<자료 업로드 시 입력 화면>

1) 업로드 방법 선택

- 단일 파일 업로드 -> 내 컴퓨터에서 작성 파일 업로드 가능
- 잘라서 붙여넣기 업로드 -> 복사 후 붙여넣기 가능 (Copy & Paste)

2) 제목 기입 (필수)

*이름 수정이 필요할 경우 우측 상단의 사용자 정보 클릭 및 정보 수정 후 하단의 제출 버튼 클릭하여 수정 사항 저장

3) “이 컴퓨터에서 선택하기” 버튼 클릭 후 검사할 파일 선택

4) 하단의 “업로드” 버튼 클릭한다.

5) 단일 파일 업로드의 요건 : 40MB, 400 페이지 미만

*파일 자료가 용량이 클 경우 본 매뉴얼의 Q&A 참고 후 용량이 축소된 파일 업로드

6) 허용 파일 유형

Microsoft Word, PowerPoint, WordPerfect, PostScript, TEXT PDF, HTML, RTF, OpenOffice (ODT), 한글 (HWP), Google Docs, 일반 텍스트

*단, Image PDF 는 검사 불가 (ex. 스캔본, 워터마크)

① 처리중: 샘플.pdf

작성자:
홍길동

과제 제목:
논문 및 과제 검사 - 지적재산보호 목적 DB 저장
(Originality Check - Save to Repository for Copyright)

제출물 제목:
TEST



이는 2분 이하의 시간이 걸릴 것입니다. 기다려 주십시오...
귀하는 이 과정의 완료를 확인하도록 요청받을 것입니다.

확인

취소

클릭 (Click)

② 이 파일이 제출하려는 파일임을 확인하십시오...

작성자:
홍길동

과제 제목:
논문 및 과제 검사 - 지적재산보호 목적 DB 저장
(Originality Check - Save to Repository for Copyright)

제출물 제목:
TEST

파일명:
1. MACROMOLECULES, 2015, 48, 12, 3890-
3899.pdf

파일 사이즈:
4.56M

페이지 수:
10

단어 수:
7104

글자 수:
37269

« 5 페이지 »



확인

취소

클릭 (Click)

③ 축하합니다 - 귀하의 제출이 완료되었습니다! 이것은 귀하의 디지털 수령증입니다. 본 수령증의 복사본을 문서보기창내에서 프린트할 수 있습니다.

작성자:
홍길동

과제 제목:
논문 및 과제 검사 - 지적재산보호 목적 DB 저장
(Originality Check - Save to Repository for Copyright)

제출물 제목:
TEST

파일명:
1. MACROMOLECULES, 2015, 48, 12, 3890-
3899.pdf

파일 사이즈:
4.56M

페이지 수:
10

단어 수:
7104

글자 수:
37269

제출일:
29-2월-2016 13:32 KST

제출 아이디:
638371322

« 5 페이지 »



과제 수신함으로 가기

다른 파일들

클릭 (Click)

1) 작성 파일 업로드 진행 화면

2) 미리보기(Preview) 를 통해 업로드 된 파일 확인

3) '과제 수신함으로 돌아가기' 클릭



유사도 검사 결과 확인

[클래스 포트폴리오](#)[급우평가](#)[내 성적](#)[토론](#)[캘린더](#)

지금 보는 중 : [홈](#) > [한국대학교 \(HANKOOK UNIVERSITY\)](#)

클래스 홈페이지에 오신 것을 환영합니다! 클래스 홈페이지로부터 귀하의 클래스의 모든 과제를 보고, 기타 과제 정보를 찾고, 과제를 제출하며, 더 자세한 사항을 보려면 클래스 홈페이지에서 아무 아이템 위로 커서를 왔다갔다 움직이십시오.

클래스 홈페이지

귀하의 클래스 홈페이지입니다. 과제를 제출하려면 과제명 오른쪽에 있는 "제출" 버튼을 클릭하십시오. "제출" 버튼이 회색으로 흐려져 있는 경우, 귀하가 제출한 보고서를 보려면, "보기" 버튼을 클릭하십시오. 과제의 게시일이 지나면, "보기" 버튼을 클릭하여 귀하의 보고서에 대한 피드백도 볼 수 있습니다.

1) 업로드 후 검사 소요 시간

*검사 소요 시간 : 평균 5~10분이 소요 되며,
업로드 완료 시 검사는 자동 진행됨 (로그아웃하여도 무방)
(검사 페이지 수에 따라 검사 소요 시간은 변동 될 수 있음)

2) 반드시 %, 막대그래프를 클릭해야 검사 결과 확인 가능

***주의**

급우측의 보기 버튼 클릭 시 검사 결과 자료 확인할 수 없음

논문 및 과제 검사 - 지적재산보호 목적 DB 저장 (Originality Check - Save to Repository for Copyright)



시작 2016년 02월 29일 1:15PM
마감 2016년 05월 20일 11:59PM
게시 2016년 05월 27일 12:00AM

53%



[다시 제출하기](#)

[보기](#)



- 화면 왼쪽에 본인이 업로드한 파일 원본이 보이며 해당 원본상 유사도 매칭이 되는 각각의 부분을 **하이라이트**와 **번호** 매김 하여 보다 쉽게 유사도 매칭 부분 확인 가능
- 유사도 매칭된 부분에 대한 자세한 출처 확인은 오른쪽 탭상 **2) 출처보기** 클릭 후 확인 가능
- 오른쪽 **1) ~ 6)** 각각의 기능 및 서비스 확인 후 이용

대학생의 애착유형에 따른 공감능력 및 정서조절양식의 차이*

이 우 만**

< 목 차 >

- 31 I. 서론
- II. 연구방법
- III. 결과
- IV. 논의

I. 서론

대학생 시기는 곧바로 다가오는 성인의 삶을 대비하는 과도기적 준비기로 자기에 대한 관심과 학업하고 사회와 환경에 적응해야 하는 것이 중요한 발달과업이라 할 수 있다. 이 시기의 긍정적 적응 여부는 이후의 성인기에까지 영향을 미치게 되므로, 심리적으로 건강하고 행복을 누리는 것은 대학생 개인뿐만 아니라 건강한 사회를 위해서도 매우 중요하다. 우리나라 대학생들은 보통 입시위주의 교육체계로 인해 여러 가지 고민들이 유예되다가, 대학생이 되고 난 후부터 비로소 갑자기 가치관, 진로, 적성, 이성관계, 대인관계 등 새로운 문제에 당면하게 된다(이시은, 2009). 또한 최근 취업난이 심해지면서 대학생들이 소위 '스펙' 관리에 몰두

* 이 논문은 2016-2017학년도에 성주대학교 학술연구소가 지원한 학술연구조성비(특별연구과제)에 의해 연구되었음

1) 유사도 결과 % = 본문의 총 단어 수 대비 기존 출처와의 일치하는 단어 수의 비율을 나타냄
(Ex. 44% - 100단어 기준 44단어 일치)

44

2) 출처보기 : 대표 출처 및 모든 출처들에 대한 확인 가능



3) 필터링 기능: 인용(직접인용) 및 참고문헌 제외 필터 기능 제공



4) 검사결과 다운로드(독창성보고서): 유사도 검사 결과 값 PDF 다운로드



5) 업로드 파일 기본 정보 확인 : 보고서(업로드파일) ID 및 파일 형식, 글자, 단어 수 등 제공





44

- 일치개요(대표출처보기): 유사도 매칭 출처 들 중 가장 높은 %의 출처를 확인

일치 개요		
44%		
1	ocean.kisti.re.kr 인터넷 소스	18%
2	www.researchgate.net 인터넷 소스	5%
3	The Catholic Korea Son... 학생 보고서	3%
4	www.krcpa.or.kr 인터넷 소스	2%
5	hompi.sogang.ac.kr 인터넷 소스	2%
6	(school name not avail... 학생 보고서	2%
7	Fuller Theological Semi... 학생 보고서	1%
8	www.econstor.eu 인터넷 소스	1%
9	Myongji University Gra... 학생 보고서	1%
10	dharmadana.wordpres... 인터넷 소스	1%

- 해당 대표출처 를 포함 한 기타출처의 내역을 확인 할 수 있음(일치분석)

일치 분석		
1	ocean.kisti.re.kr 인터넷 소스	18%
1개(총 20개 중) 일치		
•	ocean.kisti.re.kr 인터넷 소스 - 3개 URL	18%
•	download/volume/kisa/HSG...	17%
•	download/volume/kasne/H...	<1%
•	download/volume/khms/GJ...	<1%
•	www.researchgate.net 인터넷 소스 - 13개 URL	7%
•	Chae, Young Moon, an...	5%
•	www.krcpa.or.kr 인터넷 소스	3%
•	Academic Services Kor... 학생 보고서 - 4개 보고서	2%
•	Yonsei University에게 ... 학생 보고서 - 3개 보고서	2%
•	spl.stanford.edu 인터넷 소스 - 6개 URL	1%
•	www.slideshare.net 인터넷 소스 - 9개 URL	1%
•	ebooks.cambridge.org	1%



44

- 모든소스(모든출처보기): 본문 전체 유사도 매칭 출처 들 에 대한 모든 출처들을 % (고) 에서 (하) 로 나열 되어 확인

모든 소스		
1개(총 40개 중) 일치		
•	ocean.kisti.re.kr 인터넷 소스 - 8개 URL	26%
•	www.researchgate.net 인터넷 소스 - 36개 URL	22%
•	Chae, Young Moon, an...	16%
•	The Catholic Korea Son... 학생 보고서 - 43개 보고서	14%
•	(school name not avail... 학생 보고서 - 52개 보고서	14%
•	www.krcpa.or.kr 인터넷 소스 - 8개 URL	12%
•	Kyungpook National Un... 학생 보고서 - 23개 보고서	11%
•	Ewha Womans Universi... 학생 보고서 - 23개 보고서	10%
•	Ajou University Graduat... 학생 보고서 - 28개 보고서	9%
•	Myongji University Gra... 학생 보고서 - 14개 보고서	9%
•	Yonsei University에게 ... 학생 보고서 - 20개 보고서	9%

- 유사도 결과 % 값은 대표 출처 들의 총합
- 일치개요 를 통해 각 각 의 대표 출처들의 기타 출처내역 확인 가능
- '모든출처보기' 선택 하여 해당 본문의 모든 출처를 % (고) 에서 (하) 로 확인 가능



• 필터 및 설정 :
인용(직접인용) 및 참고문헌
제외 필터 기능 제공

필터 및 설정

인용문 제외

참고 문헌 제외

다음 미만의 소스 제외:

단어

%

크기별로 제외하지 않음

선택적 설정

다중 색상 강조 표시

변경 사항 적용

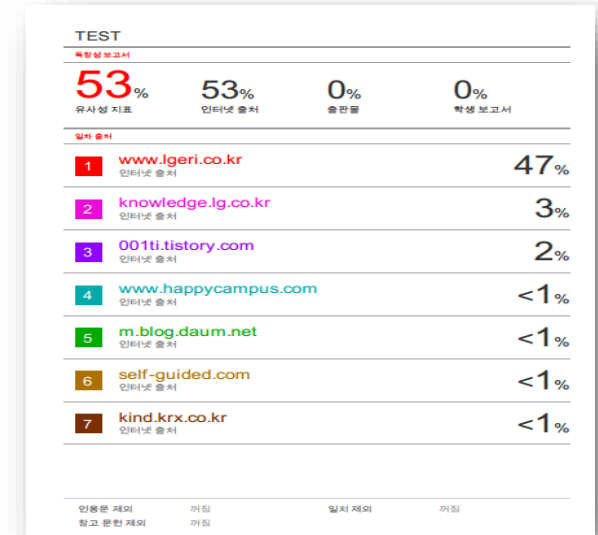
새 보고서

- 1) '인용문(직접인용) 제외' 및 '참고 문헌 제외' 선택 후 아래의 변경사항 적용 클릭 : 업로드 파일 상 포함 되어 있는 직접 인용문(" "쌍따옴표) 과 참고 문헌 을 제외 한 재 검사 결과 바로 확인 가능
- 2) 다음 미만의 소스 제외
 - 매칭 단어 수 와 유사도 매칭 출처 % 를 설정하여 재 검사 가능
 - 단어 수 와 % 설정 은 해당 기관 의 권고사항(혹은 투고 처) 일 때 를 제외 하고 사용을 권장 하지 않음
- 3) '새 보고서' : 이 전 검사파일 의 재 검사를 원할 경우, '새 보고서' 클릭. '과거 검사 시기' 와 현재 까지 의 업데이트 된 새로운 비교대상 DB 와 재 검사 진행
 - 예) 1년 전 검사 파일을 '새보고서' 를 통해 재 검사를 할 경우 유사도 %가 높아질 가능성 있음 이는 1년 간 축적된 데이터 를 바탕으로 재 검사를 진행 하였기 때문

11	Cho, Su-Hyun, and Kyu...	1%	>
----	--------------------------	----	---

-

1. 현재보기: 매칭 부분이 표시되어 있는 원문 및 검사결과(매칭 출처 & 유사도%) 다운로드



TEST		
독창성 보고서		
53%	53%	0%
유사성 지표	인타넷 출처	학생 보고서
일치 출처		
1	www.lgeri.co.kr 인타넷 출처	47%
2	knowledge.lg.co.kr 인타넷 출처	3%
3	001ti.tistory.com 인타넷 출처	2%
4	www.happycampus.com 인타넷 출처	<1%
5	m.blog.daum.net 인타넷 출처	<1%
6	self-guided.com 인타넷 출처	<1%
7	kind.krx.co.kr 인타넷 출처	<1%
인용문 제외	매칭	일치 제외
참고 문헌 제외	매칭	

2. 디지털 수령증: 1장으로 되어 있는 수령증, 아래 와 같이 검사일자 및 파일제목 작성자 등 기본 정보 확인 가능(매칭출처 및 유사도 % 확인불가)



*학교 및 기관에 따라 요구하는 제출방식이 다름. 다운로드 전 확인 후 알맞는 Format 다운로드 요망



Q&A

Q. 몇 % 이상이면 표절인가요?

A : 유사도 %에 대한 절대적인 기준은 없습니다. 유사도 %가 높으면 표절인지 의심 할 수 있으나, 반대로 유사도%가 낮더라도 타인의 창작물을 인용과 출처 없이 도용했다면 표절로 간주 될 수 있습니다. 따라서 유사도 %가 낮더라도 다시 한번 본문에 체크가 된 문장들을 지도 교수님과 재 확인하여 수정하는 것을 권장 드립니다.

Q. Turnitin에서 표절이 발견되지 않는다면 문제가 없나요?

A : Turnitin은 제출물과 유사 문장으로 체크 된 출처 및 데이터를 제시하여 프로그램이며 표절 여부를 판가름해주는 프로그램은 아닙니다. 또한, 전 세계에 있는 모든 자료와 비교 할수 없기 때문에 유사도 %가 나오지 않는 경우도 있습니다. 하지만 컨텐츠는 지속적으로 증가 및 축적되고 있으므로 현재는 표절이 발견되지 않더라도 추후에 표절 문제가 발생할 수도 있습니다. 따라서 지도 교수님 또는 동료 연구자와 Peer review를 통해 좀 더 정확하게 확인, 검토 하시는 것을 권장합니다.

Q. 검사 결과 화면에서 연관 출처에 다른 기관에서 제출된 자료와 유사하다고 나왔습니다. 해당 자료의 원문을 볼 수 있나요?

A : 타 기관 자료와 유사하다고 판단되면 기관 명, %, 유사 부분 확인이 가능하지만, 지적 재산권 보호 목적으로 원문 확인이 불가능하며 해당 기관의 관리자에게 허락이 있어야만 원문이 확인 된다는 메세지가 나타납니다.

Q. 처음에 네이버, 다음 등의 메일 계정으로 계정을 생성 하였는데 학교 메일 도메인으로 등록 해야 한다고 합니다. 어떻게 해야 하나요?
(학생)

A : 기본적으로 Turnitin은 1인 1계정을 원칙으로 하고 있습니다.

학교 메일이 아닌 타 메일 계정으로 신규 계정 생성 시 (네이버, 다음 , 구글 등) 새로 계정 생성하시지 마시고 Turnitin 로그인 하신 후 우측 상단의

“사용자 정보 (User info)"에서 메일 주소를 변경하시길 바랍니다.

(다수의 계정에서 동일 자료 검사 시 처음 업로드 된 자료와 매칭되어 높은 유사율 (%)로 체크 될 수 있습니다)

Q. 인터넷 익스플로어 (Internet Explorer) 로 이용 하고 있습니다. 하지만 언어 변경이나 자료 업로드가 안 되는 데 어떻게 해야 하나요?

A : 인터넷 익스플로어 (Internet Explorer)의 버전이 최신 버전이 아니거나 특유의 버그로 인해 화면 깨짐 및 버튼 적용이 안 되는 등의 정상적인 이용되지 않을 수도 있습니다. 따라서 이러한 문제가 발생 시 타 브라우저 (크롬, 파이어폭스, 사파리)로 이용바랍니다.

1) 네이버, 다음 검색 창에 크롬 입력 후 브라우저 다운 (무료이며 하기의 URL 접속 또는 예시 참고)

2) 크롬 다운로드 : <https://www.google.com/intl/ko/chrome/browser/desktop/index.html>

파이어폭스 다운로드 : <http://www.mozilla.or.kr/ko/firefox/new/>

Q. 기존 비밀 번호를 분실하였습니다. 어떻게 찾을 수 있을까요? 또는 재설정이 가능한가요?

A : 비밀번호 재 설정 메일 수신을 위해 자세한 사항은 다음 페이지의 비밀번호 재설정 방법 확인바랍니다.

로그인

로그인

패스워드 재설정

①

로그인 창 하단의

패스워드 재설정 클릭

사용자 패스워드 재설정하기

보안 질문에 대한 답변을 기억하면, 아래에 입력하십시오. 완료시, "다음"을 클릭하십시오.

지정된 보안 질문이 현재 읽고있는 언어와 다르면 아래 목록에서 해당 언어를 선택 해주십시오: 한국어

보안용 질문
어머니의 가족 성이 무엇입니까?

답변

[답변을 잊어버리셨습니까?](#)

귀하의 패스워드를 재설정하기 위해 링크가 여기에 발송되었습니다:
uqjoruxa@guerrillamail.com

메일로 발송된 링크를 사용하여 24시간 내 귀하의 패스워드를 변경하실 수 있습니다.

[다음](#) [이전](#)

③

1) 답변 생략 가능

2) “답변을 잊어버리셨습니까? 클릭

사용자 패스워드 재설정하기

사용자 프로파일을 만들 때 사용한 이메일 주소를 입력하십시오. 작업을 마쳤으면 "다음"을 클릭하십시오.

이메일 주소

귀하의 성

귀하의 감사(귀하가 감사인 경우, Turnitin 관리자)에게 귀하의 이메일 주소를 찾아보도록 요청하십시오.

참고: 개인정보 보호 조약으로 인해 Turnitin은 귀하 자신에게조차 귀하의 이메일을 공개할 수 없습니다. 이 정보는 귀하가 속한 기관을 통해서 취득해야 합니다.

[다음](#)

②

1) Turnitin 계정
E-mail 주소 기입2) 성 (Last Name) 기입
(Ex. 김, 이, 박, 최)

3) 하단의 다음 클릭

사용자 패스워드 재설정하기

귀하의 패스워드를 재설정하기 위한 링크가 여기에 발송되었습니다:
uqjoruxa@guerrillamail.com

메일로 발송된 링크를 사용하여 24시간 내 귀하의 패스워드를 변경하실 수 있습니다.

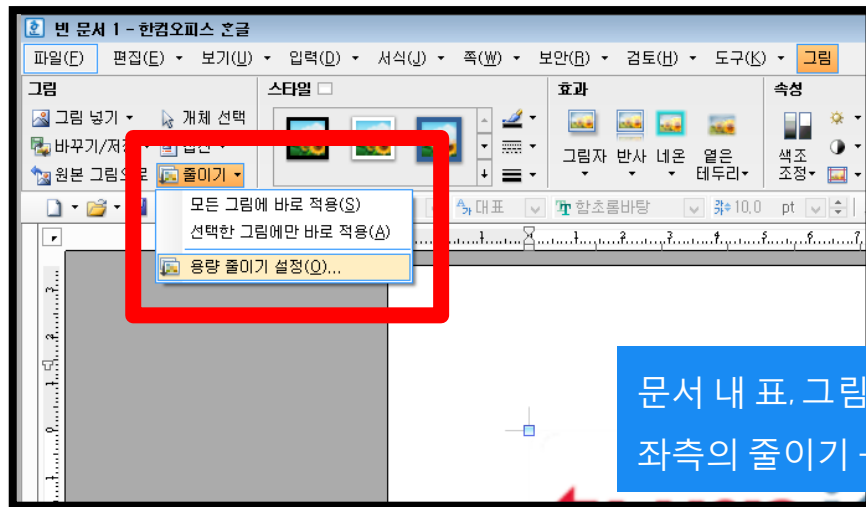
④

1) 기입된 메일로
PW 재설정 메일 발송2) 수신된 메일로
비밀번호 재 설정

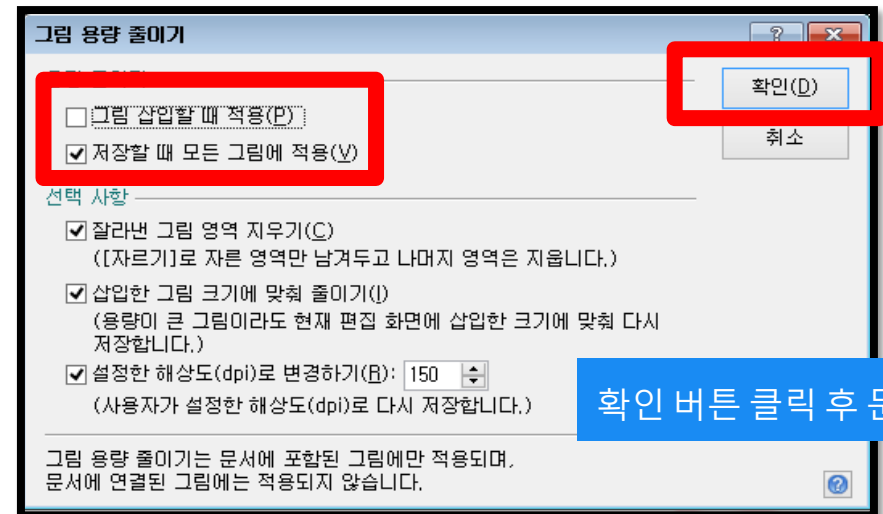
Q. 현재 작성 한 자료가 Turnitin 업로드 제한 범위 (40MB, 400 페이지 미만)을 초과합니다. 업로드를 하기 위해서는 어떻게 해야 하나요?

A : 1) 업로드 할 문서 내 이미지 용량 줄이기 적용 후 저장 (hwp, word 파일)

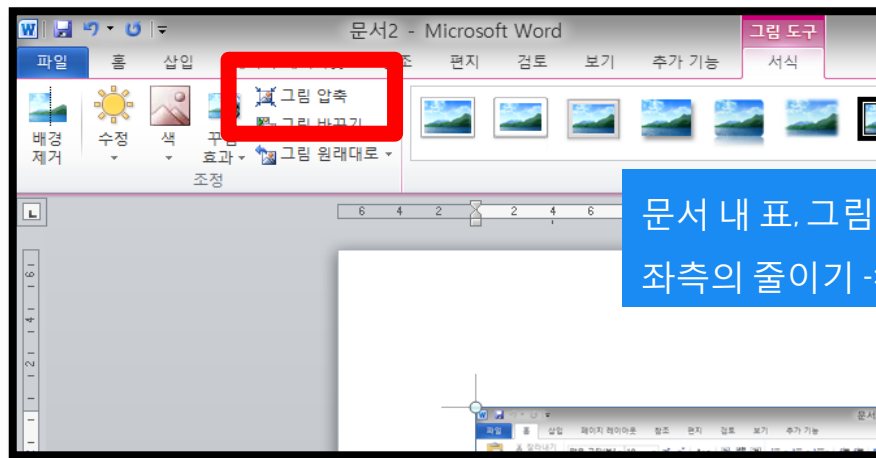
2) PDF 파일 용량 압축 시 - <http://smallpdf.com/kr/compress-pdf> (무료) 접속 -> 압축할 파일 선택 -> 용량 압축 후 개인 PC로 다운로드



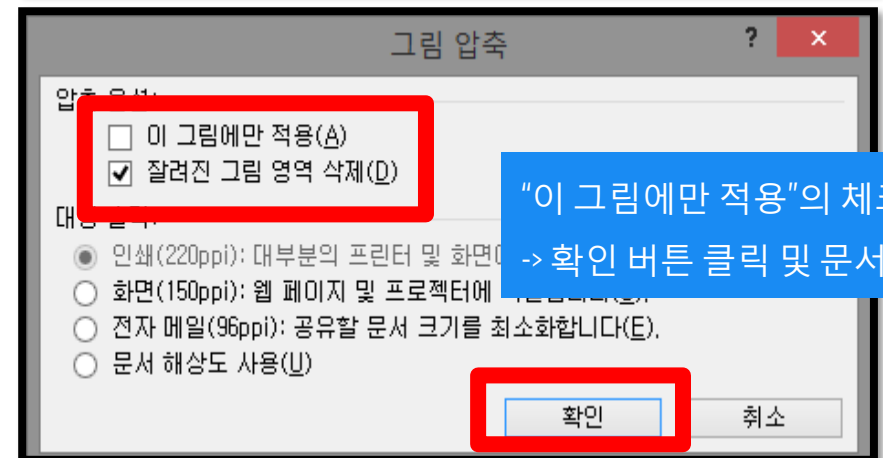
문서 내 표, 그림 클릭 시
좌측의 줄이기 -> 용량 줄이기 선택



확인 버튼 클릭 후 문서 저장



문서 내 표, 그림 더블 클릭 시
좌측의 줄이기 -> 용량 줄이기 선택



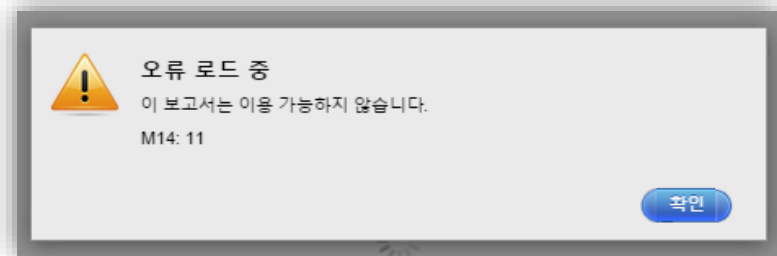
"이 그림에만 적용"의 체크 박스 해제
-> 확인 버튼 클릭 및 문서 저장

Q. 검사 결과 (%) 확인 시 텍스트 보기 모드만 생성이 되고, 좌측 상단의 문서보기 버튼 클릭 시 오류 메시지가 나타납니다. 어떻게 해야 하나요?

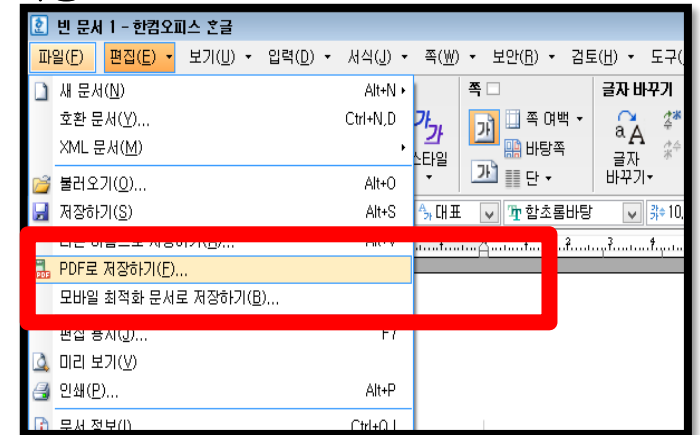
A : 간혹, Turnitin 에서 검사 진행 시 발생하는 일시적인 오류 상황으로,

해당 파일은 Hwp 파일 또는 Word 파일을 PDF 포맷으로 변경 후 다른 제출 버튼 또는 다시 제출하기를 진행 시 검사 결과 확인 가능

(ex. .hwp 파일 -> PDF 파일 변환 - 한글 2010 버전일 경우 좌측 파일 탭에서 pdf로 저장하기 클릭 후 저장



MS Word 2010



한글 2010

위와 같은 오류 메시지 생성 시 PDF로 파일 변환 후 재 검사

Thank you

이용 문의

툰잇인 코리아

Tel : 02) 6020-6868